

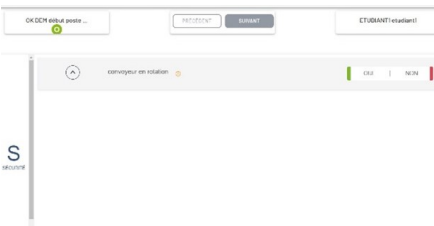



Lancement d'un OK démarrage sur l'interface opérateur HLP Mappsy

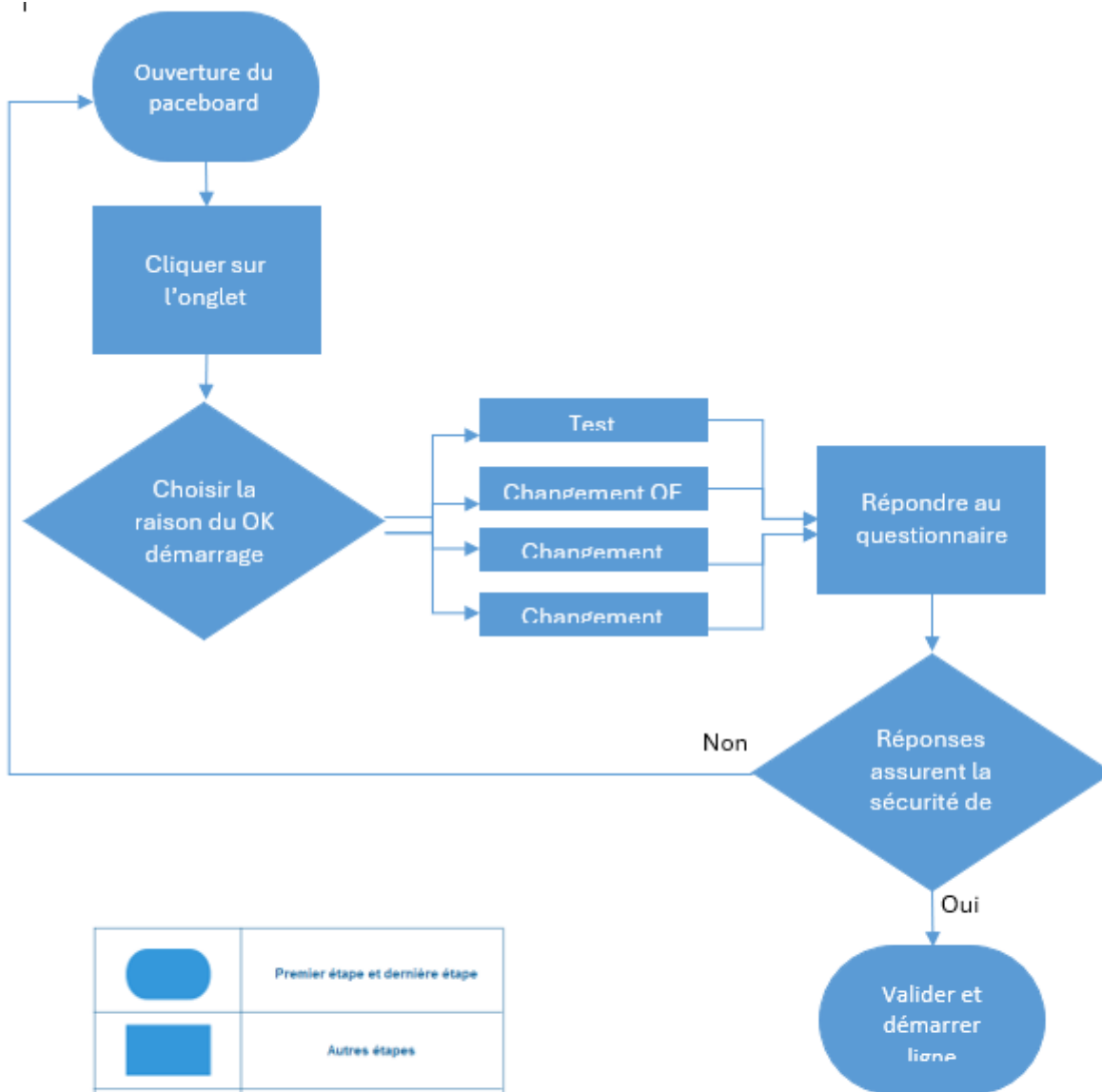
Etapes d'utilisation :






N° de la tâche	Description de la tâche	Références/Photos
00	<p><u>Ouverture du paceboard :</u></p> <p>Démarrez l'interface Mappsy depuis un poste de la ligne Bosch et rendez-vous sur le paceboard.</p> <p>Il est nécessaire qu'un OF soit en cours sur le poste dont il est question pour pouvoir démarrer un la procédure de OK démarrage.</p>	
10	<p><u>Cliquer sur l'onglet de OK démarrage :</u></p> <p>En cliquant sur l'icône de carnet coché en haut à droite du paceboard.</p> <p>Puis cliquer sur la pastille colorée :</p> <ul style="list-style-type: none">- Le vert signifie qu'un OF est déjà en cours- Le gris si aucun OF n'est pas en cours	

20	<p><u>Choisir l'utilisateur réalisant le OK démarrage :</u> Changer d'utilisateur nécessite l'utilisation d'un scanner de QR code pas encore mis en place sur la ligne.</p>	
30	<p><u>Choisir la raison du OK démarrage :</u> L'onglet qui s'ouvre propose de choisir parmi ces 4 raisons :</p> <ul style="list-style-type: none"> - Changement OF - Changement d'opérateur - Changement équipe - TEST <p>Un fois choisi confirmez votre choix.</p>	
40	<p><u>Répondre au questionnaire du OK démarrage :</u> Les questions concernent l'intégrité du poste utilisé sur la ligne. Elles sont susceptibles de changées avec le temps mais font parties du domaine de la sécurité et de la qualité.</p> <p>Il est possible de changer les questions du OK démarrage sur le lien suivant :</p> <p>https://iuthaguenau.mappsy.com/new/home/#/admin6%3Fnotoolbar%3D1&metronic&csrf%3D39369ee6d51a4418990d13e2c05df651</p> <p>Vous pouvez vous aider dans cette démarche en utilisant le mode opératoire de modification des questions OK démarrage.</p>	

50	<p>Valider la fin du questionnaire :</p> <p>Si les réponses au questionnaire confirment la sûreté et le bon fonctionnement du poste, il est possible de terminer le questionnaire effectué.</p>	
----	---	---

Logigramme :



	Premier étape et dernière étape
	Autres étapes
	Un choix, une décision répond toujours par Oui ou Non
	Document lié à une étape
	Lien entre 2 activités

Instructions de maintenance :

Vérification régulière (fréquence minimale conseillée : trimestrielle) :

- De l'actualisation du logiciel Mappsy

- De l'opérabilité MES - ERP et vis-à-vis des équipements connectés de la Flextory
-

Revision #3

Created 30 May 2024 19:09:02 by Valentin Durringer

Updated 17 June 2024 09:45:51 by Valentin Durringer