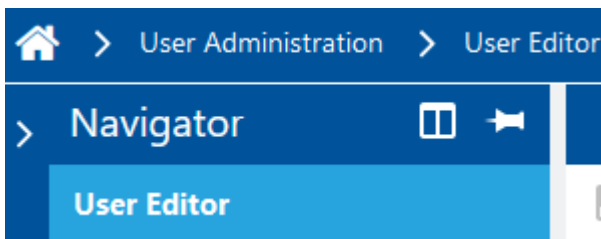


# Forcam

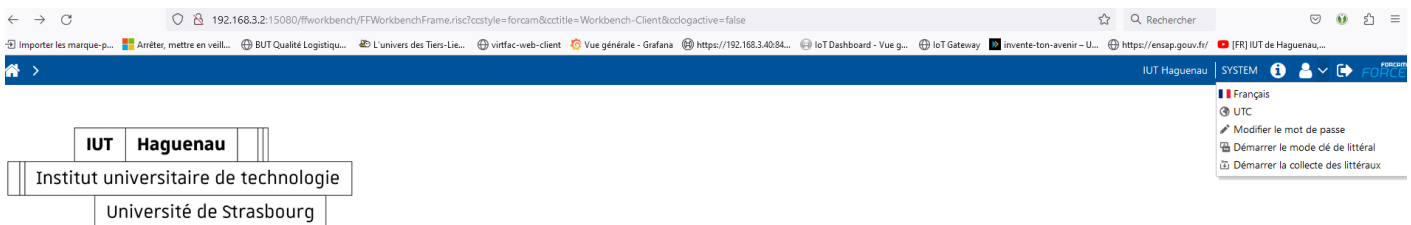
## Services Web Forcam Force

**NE PAS NAVIGUER AVEC LES FLECHES DU NAVIGATEUR, sinon vous risquez d'être déconnecté de manière intempestive.** Utiliser plutôt ma barre de navigation du site



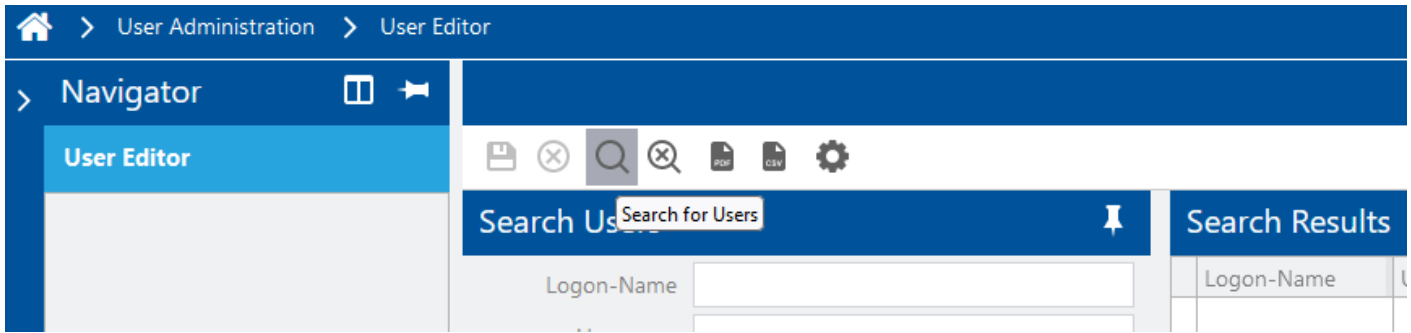
## Forcam Force Workbench

- Connexion en http : <http://192.168.3.2:15080/ffworkbench/>
- Identifiants dans le Keepass
- Passer la langue en Anglais car le Français est mal configuré



## Lister les utilisateurs

- User Administration --> User Editor
- Cliquer sur Search for User (La loupe) pour afficher tous les utilisateurs existants



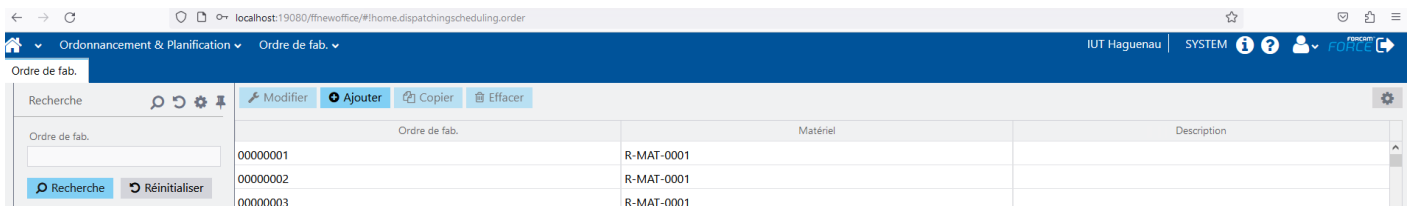
## Forcam New Office

On peut se connecter en http depuis le navigateur de la VM Forcam (voir ci-dessous) :

- Connexion en http : <http://localhost:19080/ffnewoffice/>
- Identifiants dans le Keepass

Création d'OF :

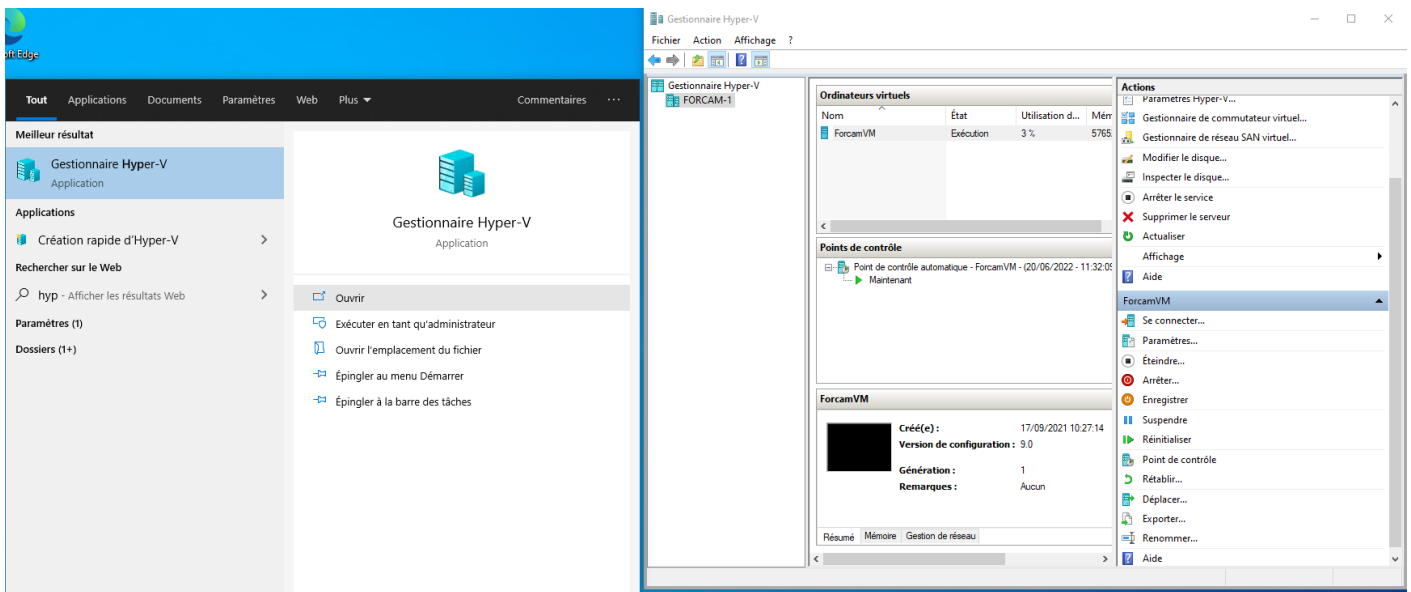
- Ordonnancement & Planification --> Ordre de fabrication
- Cliquer sur Recherche (la loupe) pour afficher tous les OF



## Serveur Forcam

Un serveur Forcam Force est installé dans la salle de serveurs. Il s'agit de :

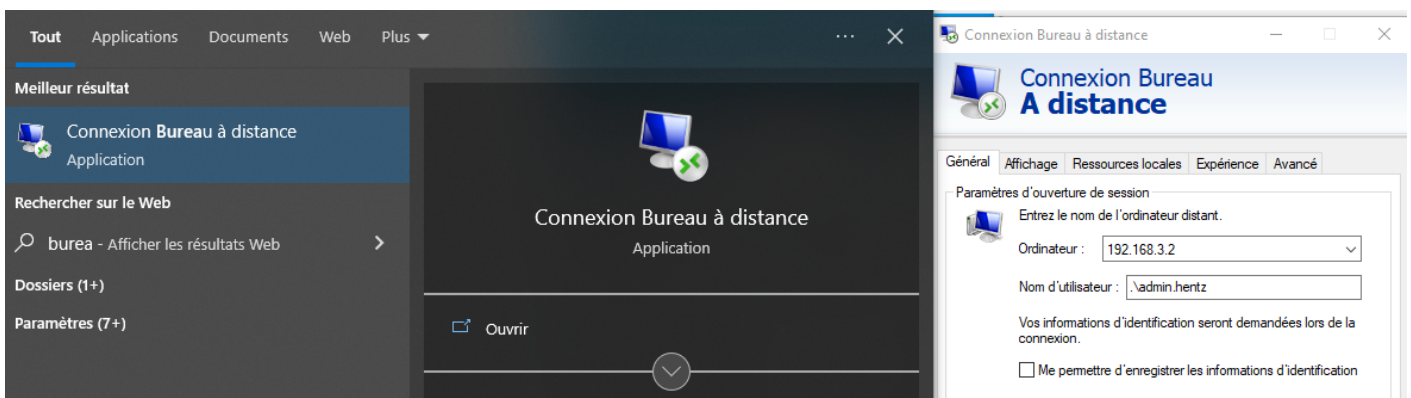
- Un ordinateur physique administré par le service InfoProx de l'IUT
  - adresse IP 192.168.3.100
  - FORCAM-1
  - Le gestionnaire de VM Hyper-V Démarre automatiquement la VM Forcam
  - Pour modifier dans Hyper-V Paramètres --> Gestion --> Action de démarrage automatique
  - Normalement, pas besoin de se connecter à cette machine physique qui ne fait rien d'autre qu'héberger la VM



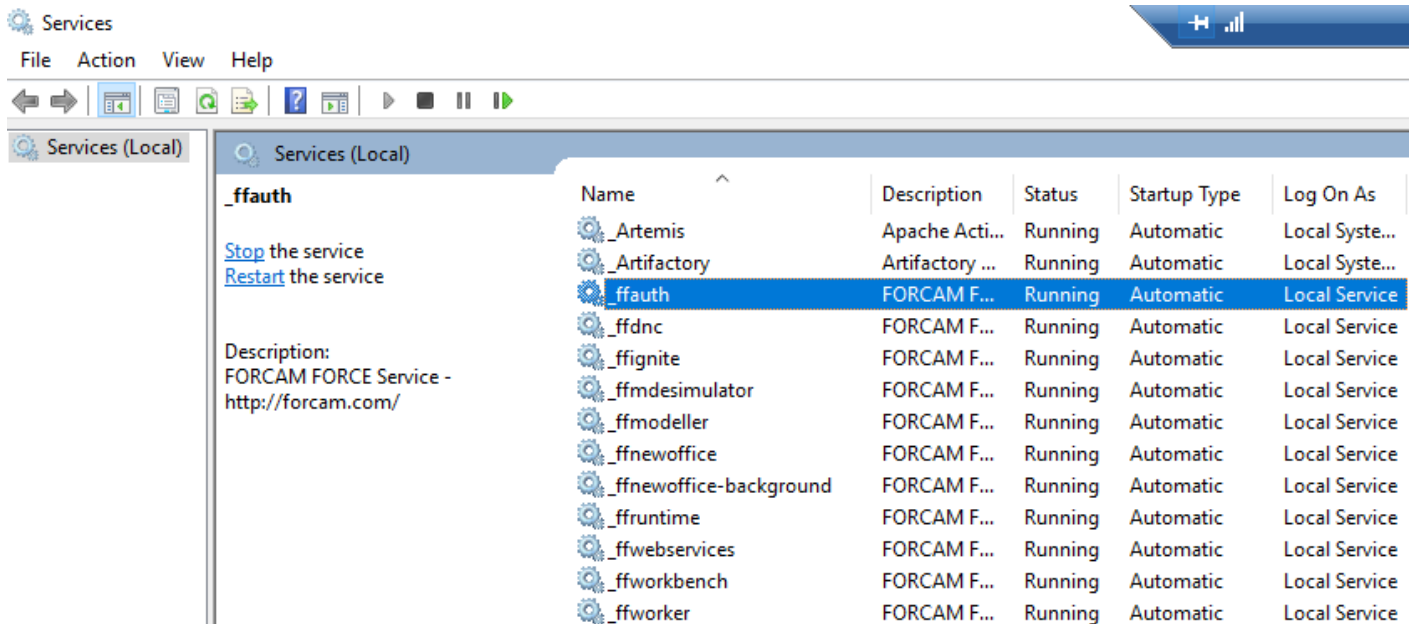
Une machine virtuelle (VM) Forcam installée sur le gestionnaire Hyper-V, voir ci-dessous.

## Connexion à la machine virtuelle ForcamVM

- Lancer l'application Connexion Bureau à Distance
- Se connecter à 192.168.3.2 ou ForcamVM avec le compte administrateur local



- Tous les services de Forcam Force ( \_ffxxx ) sont en démarrage automatique, si l'un rencontre un problème on peut le redémarrer depuis les Services Windows



- Notons que la VM utilise 32Go de RAM sur 57Go, ce qui me semble excessif pour un serveur qui traite des données texte/nombres.

Revision #3

Created 6 July 2023 12:34:26 by admin\_idf

Updated 6 December 2023 09:55:54 by admin\_idf